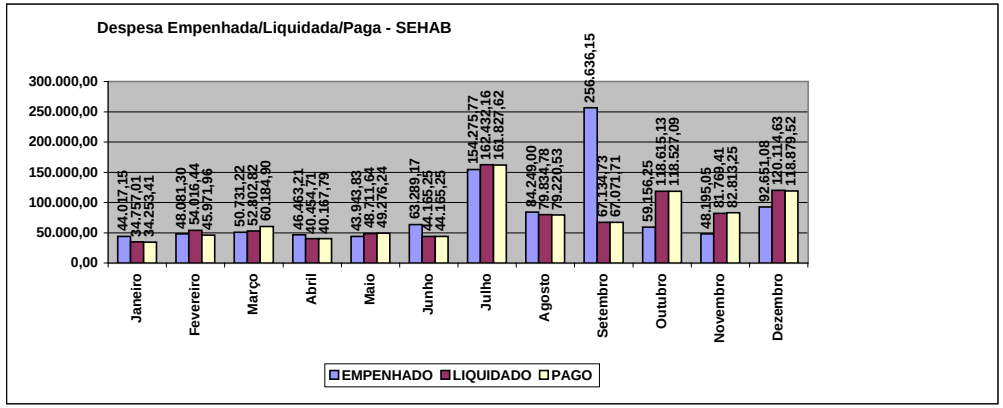

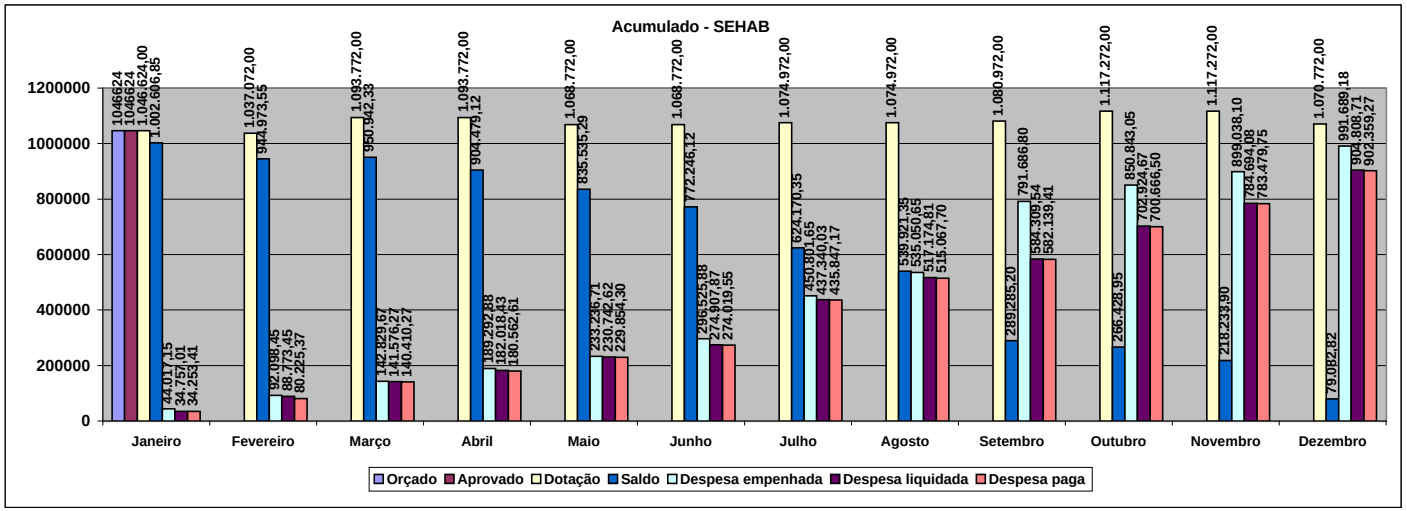

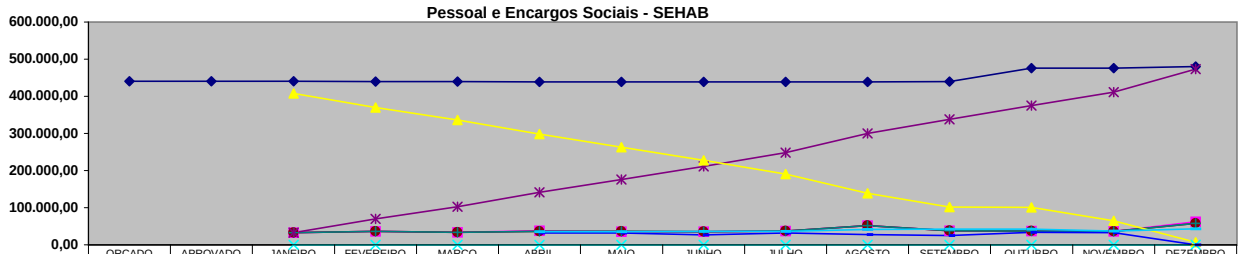

	ORÇADO	APROVADO	JANEIRO	FEVEREIRO	MARÇO	ABRIL	MAIO	JUNHO	JULHO	AGOSTO	SETEMBRO	OUTUBRO	NOVEMBRO	DEZEMBRO
Dotação	440575	440575	440575	439324	439324	439224	439224	439224	439224	439224	439524	475824	475824	480193
Despesa Empenhada Mensal			33006,32	36410,4	33554,41	37989,7	34927,34	35703,48	37029,51	51551,46	37801,35	36718,83	36229,05	62003,59
Despesa Liquidada Mensal			33006,32	36410,4	33554,41	36636,2	36280,84	35703,48	37029,51	51551,46	37801,35	36718,83	36229,05	57555,49
Despesa Paga Mensal			33006,32	36410,4	33554,41	36351,96	36565,08	35703,48	37029,51	51551,46	37801,35	36718,83	36229,05	57555,49
Despesa Emp. Acumulada			33006,32	69416,72	102971,13	140960,83	175888,17	211591,65	248621,16	300172,62	337973,97	374692,8	410921,85	472925,44
Saldo			407568,68	369907,28	336352,87	298263,17	263335,83	227632,35	190602,84	139051,38	101550,03	101131,2	64902,15	7267,56
% Dotação utilizada			0,074916461	0,158008031	0,234385397	0,320931529	0,400452093	0,481739727	0,566046391	0,683415797	0,768954528	0,78746091	0,863600512	0,984865335
Média a Liquidar						32113,25509	31612,94478	26477,20873	31767,14	27810,276	25387,5075	33710,4	32451,075	0
Média Liquidada						35095,305	35490,48333	36206,84	36337,94333	41428,15	42127,44	42023,88	36916,41	43501,12333

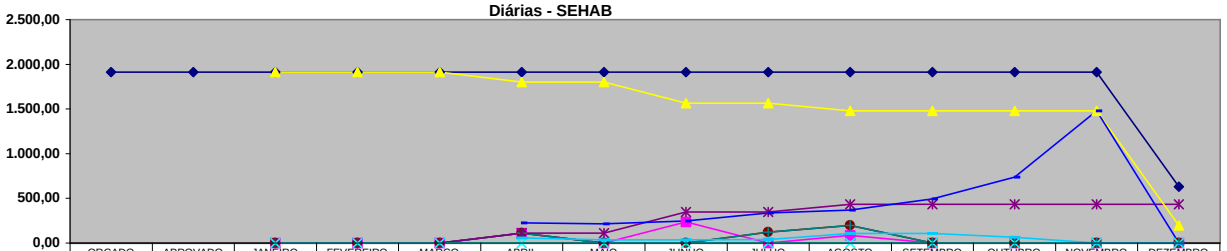

	ORÇADO	APROVADO	JANEIRO	FEVEREIRO	MARÇO	ABRIL	MAIO	JUNHO	JULHO	AGOSTO	SETEMBRO	OUTUBRO	NOVEMBRO	DEZEMBRO
Dotação	1912	1912	1912	1912	1912	1912	1912	1912	1912	1912	1912	1912	1912	630
Despesa Empenhada Mensal			0	0	0	112,08	0	235,37	0	85,94	0	0	0	0
Despesa Liquidada Mensal			0	0	0	112,08	0	0	123,29	198,02	0	0	0	0
Despesa Paga Mensal			0	0	0	112,08	0	0	123,29	198,02	0	0	0	0
Despesa Emp. Acumulada			0	0	0	112,08	112,08	347,45	347,45	433,39	433,39	433,39	433,39	433,39
Saldo			1912	1912	1912	1799,92	1799,92	1564,55	1564,55	1478,61	1478,61	1478,61	1478,61	196,61
% Dotação utilizada			0	0	0	0,058619247	0,058619247	0,181720711	0,181720711	0,22666841	0,22666841	0,22666841	0,22666841	0,687920635
Média a Liquidar						224,99	216,0768307	245,5552524	335,326	369,6525	492,87	739,305	1478,61	0
Média Liquidada						56,04	37,36	37,36	41,09666667	107,1033333	107,1033333	66,00666667	0	0

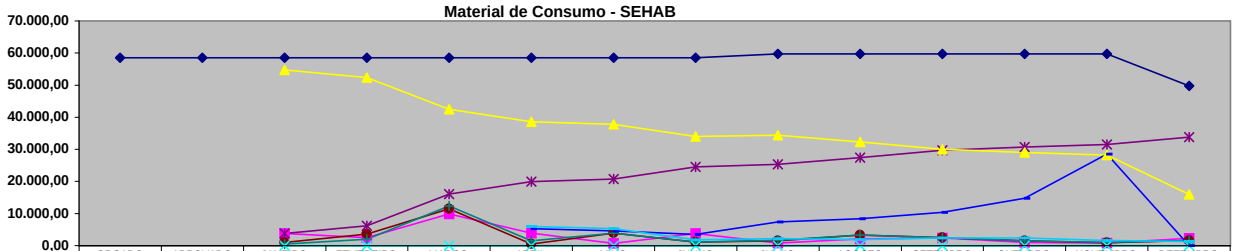

	ORÇADO	APROVADO	JANEIRO	FEVEREIRO	MARÇO	ABRIL	MAIO	JUNHO	JULHO	AGOSTO	SETEMBRO	OUTUBRO	NOVEMBRO	DEZEMBRO
Dotação	58520	58520	58520	58520	58520	58520	58520	58520	59720	59720	59720	59720	59720	49720
Despesa Empenhada Mensal			3773,91	2445,12	9870,14	3889,48	716,13	3792,7	821,55	2069,8	2346,76	991,84	806,34	2265,01
Despesa Liquidada Mensal			1003,6	3620,43	11421,74	534,48	3889,9	1047,24	1497,1	3283,84	2451,6	1540,18	909,85	1582,38
Despesa Paga Mensal			500	2009,04	12410,73	1466,1	3889,9	1047,24	1691,48	3283,84	2451,6	1459,37	990,66	1582,38
Despesa Emp. Acumulada			3773,91	6219,03	16089,17	19978,65	20694,78	24487,48	25309,03	27378,83	29725,59	30717,43	31523,77	33788,78
Saldo			54746,09	52300,97	42430,83	38541,35	37825,22	34032,52	34410,97	32341,17	29994,41	29002,57	28196,23	15931,22
% Dotação utilizada			0,064489234	0,106271873	0,274934552	0,341398667	0,353636022	0,418446343	0,423794876	0,458453282	0,49774933	0,514357502	0,527859511	0,679581255
Média a Liquidar						5242,46875	4567,809124	3489,886767	7341,102	8355,4175	10323,35667	14714,945	28520,04	0
Média Liquidada						5978,11	5282,04	1823,873333	2144,746667	1942,726667	2410,846667	2425,206667	1633,876667	1344,136667

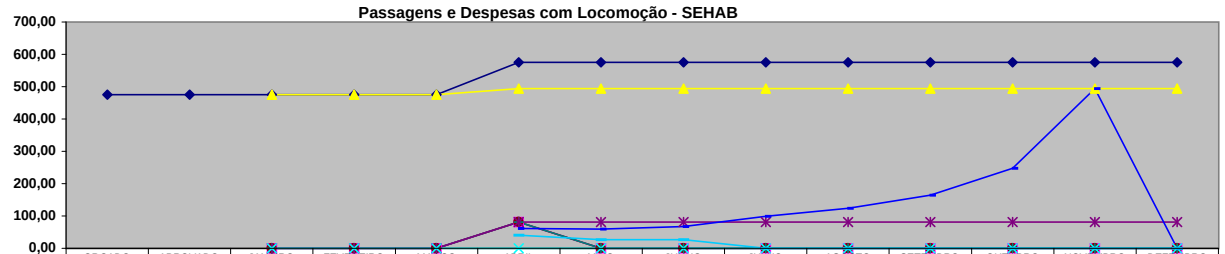

	ORÇADO	APROVADO	JANEIRO	FEVEREIRO	MARÇO	ABRIL	MAIO	JUNHO	JULHO	AGOSTO	SETEMBRO	OUTUBRO	NOVEMBRO	DEZEMBRO
Dotação	475	475	475	475	475	575	575	575	575	575	575	575	575	575
Despesa Empenhada Mensal			0	0	0	80,9	0	0	0	0	0	0	0	0
Despesa Liquidada Mensal			0	0	0	80,9	0	0	0	0	0	0	0	0
Despesa Paga Mensal			0	0	0	80,9	0	0	0	0	0	0	0	0
Despesa Emp. Acumulada			0	0	0	80,9	80,9	80,9	80,9	80,9	80,9	80,9	80,9	80,9
Saldo			475	475	475	494,1	494,1	494,1	494,1	494,1	494,1	494,1	494,1	494,1
% Dotação utilizada			0	0	0	0,140695652	0,140695652	0,140695652	0,140695652	0,140695652	0,140695652	0,140695652	0,140695652	0,140695652
Média a Liquidar						61,7625	59,31572629	67,40791269	98,82	123,525	164,7	247,05	494,1	0
Média Liquidada						40,45	26,96666667	26,96666667	0	0	0	0	0	0

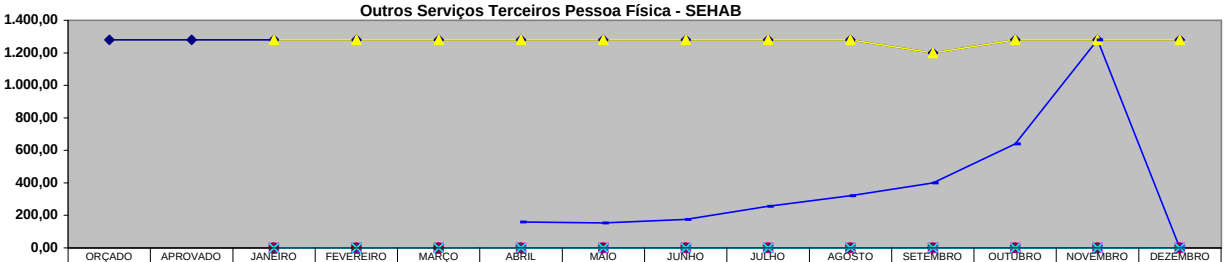

	ORÇADO	APROVADO	JANEIRO	FEVEREIRO	MARÇO	ABRIL	MAIO	JUNHO	JULHO	AGOSTO	SETEMBRO	OUTUBRO	NOVEMBRO	DEZEMBRO
Dotação	1280	1280	1280	1280	1280	1280	1280	1280	1280	1280	1200	1280	1280	1280
Despesa Empenhada Mensal			0	0	0	0	0	0	0	0	0	0	0	0
Despesa Liquidada Mensal			0	0	0	0	0	0	0	0	0	0	0	0
Despesa Paga Mensal			0	0	0	0	0	0	0	0	0	0	0	0
Despesa Emp. Acumulada			0	0	0	0	0	0	0	0	0	0	0	0
Saldo			1280	1280	1280	1280	1280	1280	1280	1280	1200	1280	1280	1280
% Dotação utilizada			0	0	0	0	0	0	0	0	0	0	0	0
Média a Liquidar						160	153,6614646	174,6248295	256	320	400	640	1280	0
Média Liquidada						0	0	0	0	0	0	0	0	0

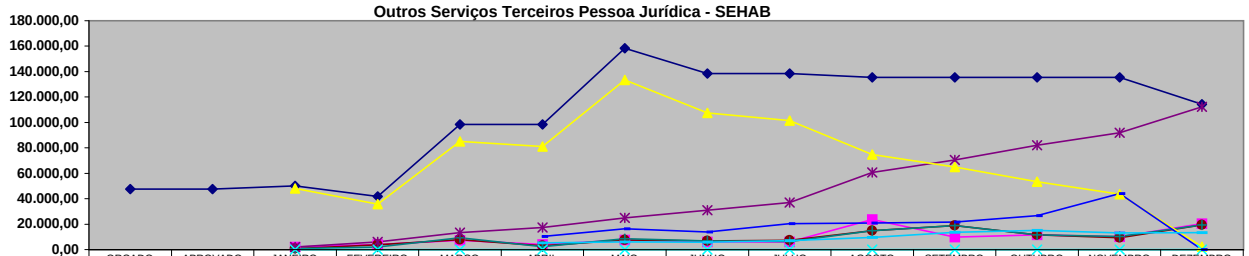

	ORÇADO	APROVADO	JANEIRO	FEVEREIRO	MARÇO	ABRIL	MAIO	JUNHO	JULHO	AGOSTO	SETEMBRO	OUTUBRO	NOVEMBRO	DEZEMBRO
Dotação	47512	47512	50012	41711	98411	98411	158411	138411	138411	135411	135411	135411	135411	114411
Despesa Empenhada Mensal			1988,92	4080,19	7306,67	4021,05	7472,36	6088,32	6069,25	23622,36	9868,04	11495,22	9945,33	20279,74
Despesa Liquidada Mensal			747,09	3727,02	7691,67	3091,05	7516,96	6760,59	7226,38	14947,15	18759,25	11545,22	9340,33	19483,58
Despesa Paga Mensal			747,09	2011,02	9367,67	2156,75	8451,26	6760,59	6291,38	14947,15	18781,25	11563,22	10275,33	19483,58
Despesa Emp. Acumulada			1988,92	6069,11	13375,78	17396,83	24869,19	30957,51	37026,76	60649,12	70517,16	82012,38	91957,71	112237,45
Saldo			48023,08	35641,89	85035,22	81014,17	133541,81	107453,49	101384,24	74761,88	64893,84	53398,62	43453,29	2173,55
% Dotação utilizada			0,039768855	0,145503824	0,13591753	0,176777291	0,15699156	0,223663654	0,267513131	0,447889167	0,520763897	0,605655227	0,679100738	0,981002264
Média a Liquidar						10394,27125	16282,97839	13804,22237	20330,048	20925,7725	21647,94667	26699,31	44058,29	0
Média Liquidada						5391,36	6099,893333	5789,533333	7167,976667	9644,706667	13644,26	15083,87333	13214,93333	13456,37667

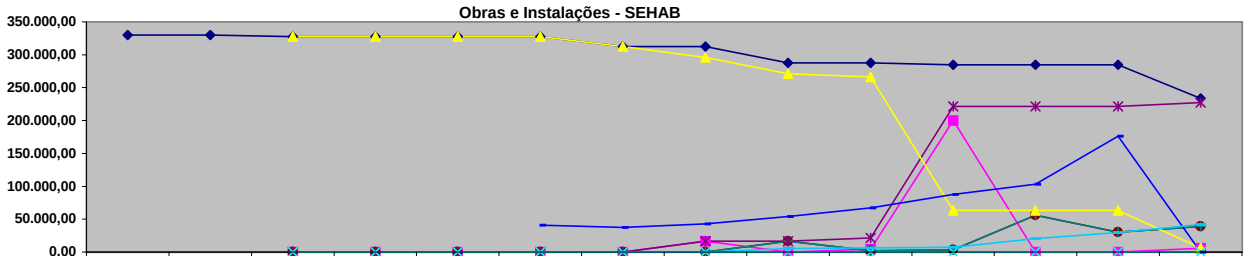

	ORÇADO	APROVADO	JANEIRO	FEVEREIRO	MARÇO	ABRIL	MAIO	JUNHO	JULHO	AGOSTO	SETEMBRO	OUTUBRO	NOVEMBRO	DEZEMBRO
Dotação	330150	330150	327650	327650	327650	327650	312650	312650	287650	287650	284650	284650	284650	233750
Despesa Empenhada Mensal			0	135	0	0	0	16554,42	0	4570,2	200217,3	0	0	5889,3
Despesa Liquidada Mensal			0	0	135	0	0	0	16554,42	1810,2	3264,4	56191,84	30341,85	39043,74
Despesa Paga Mensal			0	0	135	0	0	0	16554,42	1810,2	3264,4	56191,84	30341,85	39043,74
Despesa Emp. Acumulada			0	135	135	135	135	16689,42	16689,42	21259,62	221476,92	221476,92	221476,92	227366,22
Saldo			327650	327515	327515	327515	312515	295960,58	270960,58	266390,38	63173,08	63173,08	63173,08	6383,78
% Dotação utilizada			0	0,000412025	0,000412025	0,000412025	0,000431793	0,053380521	0,058019885	0,073907944	0,778067522	0,778067522	0,778067522	0,972689711
Média a Liquidar						40939,375	37516,80672	42616,64393	54192,116	67287,595	87628,66	103347,07	176352,29	0
Média Liquidada						67,5	45	0	5518,14	6121,54	7209,673333	20422,14667	29932,69667	41859,14333

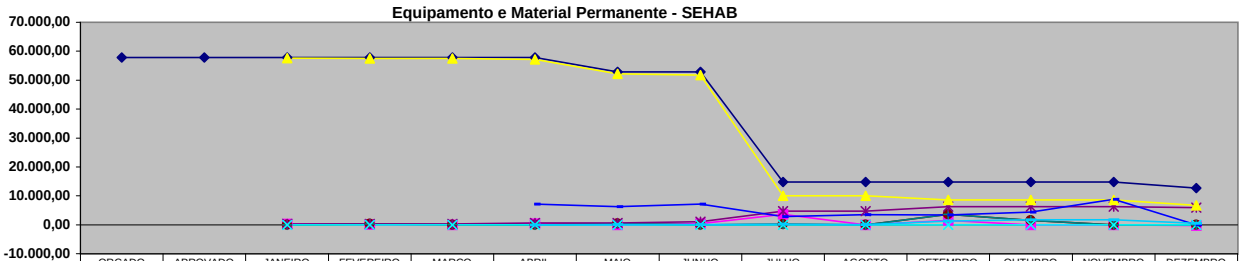

	ORÇADO	APROVADO	JANEIRO	FEVEREIRO	MARÇO	ABRIL	MAIO	JUNHO	JULHO	AGOSTO	SETEMBRO	OUTUBRO	NOVEMBRO	DEZEMBRO
Dotação	57800	57800	57800	57800	57800	57800	52800	52800	14800	14800	14800	14800	14800	12716
Despesa Empenhada Mensal			248	50	0	370	0	435	3641	0	1469,2	0	0	-236
Despesa Liquidada Mensal			0	298	0	0	370	0	199	0	3641	1469,2	0	0
Despesa Paga Mensal			0	248	50	0	370	0	199	0	3641	1469,2	0	0
Despesa Emp. Acumulada			248	298	298	668	668	1103	4744	4744	6213,2	6213,2	6213,2	5977,2
Saldo			57552	57502	57502	57132	52132	51697	10056	10056	8586,8	8586,8	8586,8	6738,8
% Dotação utilizada			0,004290657	0,005155709	0,005155709	0,011557093	0,012651515	0,020890152	0,320540541	0,320540541	0,419810811	0,419810811	0,419810811	0,470053476
Média a Liquidar						7187,75	6258,343337	7112,141883	2786,6	3483,25	3430,666667	4411,4	8822,8	0
Média Liquidada						0	123,3333333	123,3333333	189,6666667	66,33333333	1280	1703,4	1703,4	489,7333333

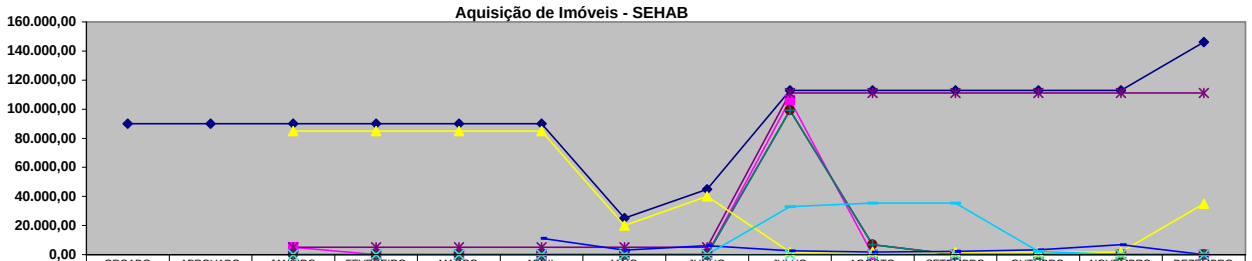

	ORÇADO	APROVADO	JANEIRO	FEVEREIRO	MARÇO	ABRIL	MAIO	JUNHO	JULHO	AGOSTO	SETEMBRO	OUTUBRO	NOVEMBRO	DEZEMBRO
Dotação	90000	90000	90000	90000	90000	90000	25000	45000	113000	113000	113000	113000	113000	146197
Despesa Empenhada Mensal			5000	0	0	0	0	0	106196,6	0	0	0	0	0
Despesa Liquidada Mensal			0	0	0	0	0	0	99284,6	6912	0	0	0	0
Despesa Paga Mensal			0	0	0	0	0	0	99284,6	6912	0	0	0	0
Despesa Emp. Acumulada			5000	5000	5000	5000	5000	5000	111196,6	111196,6	111196,6	111196,6	111196,6	111196,6
Saldo			85000	85000	85000	85000	20000	40000	1803,4	1803,4	1803,4	1803,4	1803,4	35000,4
% Dotação utilizada			0,055555556	0,055555556	0,055555556	0,055555556	0,2	0,111111111	0,984040708	0,984040708	0,984040708	0,984040708	0,984040708	0,760594267
Média a Liquidar						11250	3001,20048	6139,154161	2743,08	1700,85	2267,8	3401,7	6803,4	0
Média Liquidada						0	0	0	33094,86667	35398,86667	35398,86667	2304	0	0